

















# Validazione Contratti





Il punto di menù “Validazione Contratti” consente di verificare che tutti i dati presenti in archivio siano conformi con le specifiche tecniche previste dalla norma.

Dopo la validazione è possibile controllare la correttezza dei dati inseriti direttamente dalla maschera “Raccolte contratti”

Ricerca

ricerca

Raccolte Contratti Affidamenti												
	Ufficio	Titolo raccolta	Data pubb.	Ente pubb.	Ultimo agg.	Anno rif.	CIG assoc.	Utente	Mod.	Rev.	Validazione	Note
											▼	
	Area I - CED	Acquisto soluzione macrom b	21/01/2020		21/01/2020	2019						VALIDO
	Area III - Ufficio Manutenzioni	PROGETTAZIONE MANUTENZI	17/10/2019		20/01/2020	2019						VALIDO CON ANOMALI
	Area IV - Ambiente	Assunzione impegno spesa per m	26/06/2018		08/11/2019	2019						VALIDO CON ANOMALI
	Comando P.M. - Segreteria	FORNITURA DI POLO MANICA LUN	20/12/2019		25/12/2019	2019						NON VALIDO

< << Pagina 1 di 91 >> >

Visualizzati 1 - 26 di 2.347

Premendo con il mouse sulla riga in prossimità della colonna Validazione verranno visualizzati gli errori che il software ha rilevato nei dati. Come anticipato gli errori possono essere di 2 tipi:

- **ERRORI BLOCCANTI** Sono gli errori che violano le specifiche tecniche predisposte dall'Autorità che quindi, renderebbero **NON VALIDO** il tracciato XML esportato. Per tale ragione, tali dati sono automaticamente esclusi dal software al momento della generazione del file XML

- **ANOMALIE NON BLOCCANTI** Sono valori che il software identifica come “anomale” e per questo invita l'utente a prendere visione dell'eventuale errore. Ad esempio, se il valore indicato come **IMPORTO LIQUIDATO** è zero, il software segnala questa anomalia.

**L'utente può ACCETTARE questo tipo di errori premendo sul bottone “Accetta anomalie non bloccanti”.**

Il software manterrà tale impostazione anche nelle successive operazioni di validazione dei dati; nel caso in cui si presentasse una nuova anomalia, la segnalazione delle anomalie verrà nuovamente visualizzata.

**In ogni caso, i dati con anomalie VENGONO COMUNQUE INCLUSI NEL FLUSSO XML ESPORTATO.**

I vari errori sono suddivisi per il singolo affidamento, identificato tramite il codice CIG

Esito validazione raccolta

Esito validazione della raccolta: CURE SOMMINISTRATE A UN CANE RITROVATO  
SUL TERRITORIO IL 12.07.2018

ERRORI BLOCCANTI

LOTTO CIG Z18246A06E

PARTECIPANTI - SOGGETTO TEST: CODICE FISCALE: Valore GGTRFDSFDFDSFDSD non valido. Codice Fiscale valido di 16 o 11 caratteri

PARTECIPANTI - SOGGETTO TEST: CODICE FISCALE ESTERO: Valore non impostato

PARTECIPANTI - SOGGETTO TEST: CODICE FISCALE e CODICE IDENTIFICATIVO ESTERO non validi

AGGIUDICATARI - SOGGETTO TEST: CODICE FISCALE: Valore GGTRFDSFDFDSFDSD non valido. Codice Fiscale valido di 16 o 11 caratteri

AGGIUDICATARI - SOGGETTO TEST: CODICE FISCALE ESTERO: Valore non impostato

AGGIUDICATARI - SOGGETTO TEST: CODICE FISCALE e CODICE IDENTIFICATIVO ESTERO non validi

ultima verifica: 21/01/2022 12:31:44

ANOMALIE NON BLOCCANTI

ultima verifica: 21/01/2022 12:31:44

Accetta anomalie non bloccanti

**ATTENZIONE:** Per verificare che le correzioni siano state eseguite senza errori, E' **NECESSARIO ESEGUIRE LA VALIDAZIONE PER CONSENTIRE AL SOFTWARE DI VERIFICARE TUTTI I DATI.**

Per ripristinare la normale visualizzazione delle "Accetta anomalie non bloccanti", è sufficiente premere il relativo pulsante nella finestra di visualizzazione delle anomalie.

From:  
<https://wiki.nuvolaitalsoft.it/> - wiki

Permanent link:  
[https://wiki.nuvolaitalsoft.it/doku.php?id=guide:avcp:validazione\\_dati\\_l190](https://wiki.nuvolaitalsoft.it/doku.php?id=guide:avcp:validazione_dati_l190)

Last update: **2022/12/07 15:37**

A square QR code located in the bottom right corner of the document's footer area, likely linking to the specific guide or document.

<https://wiki.nuvolaitalsoft.it/>

Printed on 2024/05/16 09:31