

Albo Giudici Popolari

Ogni due anni (anno dispari) i sindaci invitano con manifesti pubblici coloro che sono in possesso dei requisiti e non sono già iscritti negli albi definitivi dei giudici popolari, a chiedere di essere iscritti nell'elenco integrativo dei giudici popolari della Corte d'assise e della Corte d'assise d'appello

I **requisiti** sono:

- essere cittadini italiani di buona condotta morale;
- godere dei diritti civili e politici;
- avere un'età compresa tra 30 e 65 anni;
- essere in possesso del titolo di studio di scuola media di primo grado per l'iscrizione all'Albo dei Giudici Popolari di Corte d'Assise (primo grado) e del titolo di studio di scuola media di secondo grado per l'iscrizione all'Albo dei Giudici Popolari di Corte d'Assise d'Appello (secondo grado).

Non possono fare il giudice popolare:

- i magistrati e i funzionari in servizio all'ordine giudiziario;
- gli appartenenti alle forze armate e alla polizia;
- i membri di culto e religiosi di ogni ordine e congregazione.


La gestione dell'aggiornamento dell'albo dei giudici popolari viene eseguita dal menù

Servizi Demografici→Elettorale→Albi→Albo Giudici Popolari

Apertura revisione

Permette di aprire le revisioni di **cancellazione** e **iscrizione**.
È consigliata l'attivazione delle cancellazioni come prima fase.

Scegliere la revisione da attivare e premere **Conferma**.



Cancellazioni

Cancellazione automatica da Elettorale

Questa funzione permette di estrarre le persone da cancellare per morte, raggiungimento limite di età, emigrazione, perdita diritto di voto e incompatibilità.

N.B.: Nella tabella di personalizzazione

Servizi Demografici>Elettorale>Tabelle>Progressivi/Personalizzazione>Personalizzazione Elettorale

E' possibile verificare l'età e le causali per la quale si vuole cancellare dall'albo in modo automatico, eventualmente completarla

Causali di Cancellazione	
Età	8 - Limiti di Eta'
Morte	7 - Morte
Emigrazione	2 - Emigrazione
Perdita diritto voto	9 - Perdita Diritto
Incompatibilità	

Nell'ESTRAZIONE Automatica deve essere indicata una data di cancellazione per eseguire l'estrazione dei soggetti da cancellare e il tipo di elaborazione:

- **Stampa elenco:** permette di generare solo una stampa dei soggetti da cancellare per funzioni di controllo
- **Creazione archivio:** permette di creare l'archivio di appoggio sul quale si effettueranno le procedure per cancellare i soggetti dall'albo dei giudici popolari

Premere **Esegui** per generare la stampa e/o l'archivio.

Verrà generato un file excel riepilogativo dei soggetti da cancellare e la motivazione per la quale vengono cancellati.

Data Cancellazione : 10/08/2023

Tipo Elaborazione

- ☒ Stampa Elenco
- ☒ Creazione Archivio

Esegui

Inserimento/Gestione Cancellandi

Questa funzione permette di gestire i soggetti già estratti, eliminando dalla revisione di cancellazione soggetti che si vogliono mantenere attivi nell'albo o di aggiungere nuove proposte per la cancellazione dall'albo dei giudici popolari.

Inserimento Gestione Cancellandi

Cancellandi

Inserimento Cancellandi

Cognome _____ Nome _____ Sesso ----- Seleziona -----

Matricola _____

Parametri Ricerca

- F4 - Elenca
- Carica
- Salva
- Reset

Elenco Alfabetico

Questa funzione permette di stampare l'elenco dei soggetti proposti per la cancellazione dall'Albo dei Giudici popolari selezionando prima corte d'assise e poi corte d'appello.

The screenshot shows the 'Elenco Cancellandi Giudici Popolari' interface. At the top, there is a navigation bar with 'PALC1 Home' and 'Elenco Cancellandi Giudici Popolari'. Below this, the title 'Elenco Cancellandi Giudici Popolari' is repeated. The main section is titled 'Selezione :'. It contains three dropdown menus: 'Selezione :', 'Causale cancellazione', and 'Data di cancellazione'. The 'Selezione :' dropdown is open, showing options: 'Corte d'Assise', 'Corte d'Assise', 'Corte d'Assise/Appello', and 'Tutti'. The 'Causale cancellazione' dropdown shows 'un valore ----'. The 'Data di cancellazione' dropdown is empty. Below these is the 'Ordinamento :' dropdown, which is set to 'Sesso / Alfabetico'. The 'Intestazione Stampa Elenco' section contains two text input fields: 'Intestazione 1 : ALBO GIUDICI POPOLARI' and 'Intestazione 2 : Elenco Cancellandi'. The 'Stampa testo docx' section contains a 'Codice Testo' input field and a search icon.

Lo **STESSO** programma verrà usato anche per stampare le comunicazioni da inviare al comune di Emigrazione per proporre l'iscrizione, indicando tutti, la causale di emigrazione e il testo che si vuole stampare

Selezione :
Selezione : Tutti
Causale cancellazione : Emigrazione
Data di cancellazione :
Ordinamento : Sesso / Alfabetico
Intestazione Stampa Elenco
Intestazione 1 : ALBO GIUDICI POPOLARI
Intestazione 2 : Elenco Cancellandi
Stampa testo docx
Codice Testo cwd_GiudiciPopolariComt GIUDICI POPOLARI COMUNICAZIONE EMIGRATI
Sono presenti 0 Cancellandi.

Conferma o Annulla Cancellazioni

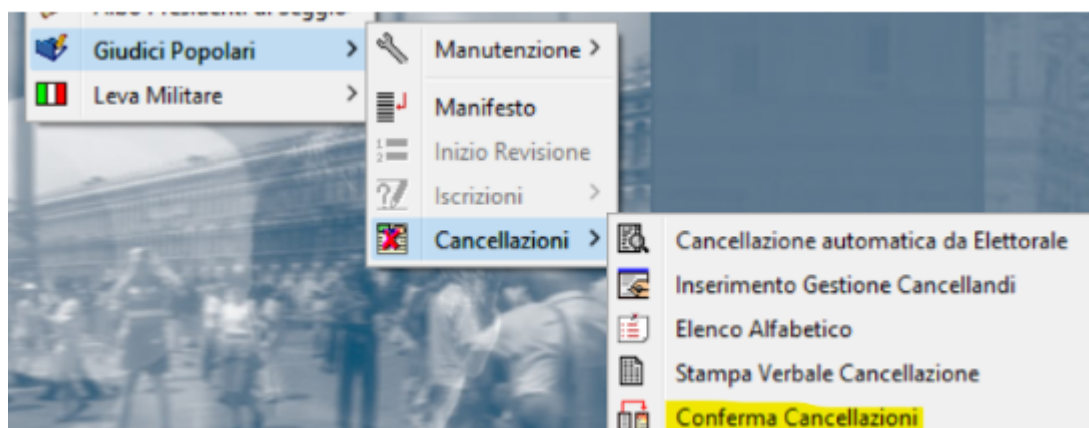
In questa fase è possibile confermare o annullare la revisione di cancellazione dall'Albo dei Giudici popolari.

Confermando la revisione si potranno sempre consultare dall'Albo dei Giudici popolari lo storico dei soggetti cancellati.

Annullando la revisione le attività eseguite finora sull'archivio con le proposte di cancellazione dall'Albo dei Giudici Popolari verranno ripristinate come se nulla fosse stato fatto.

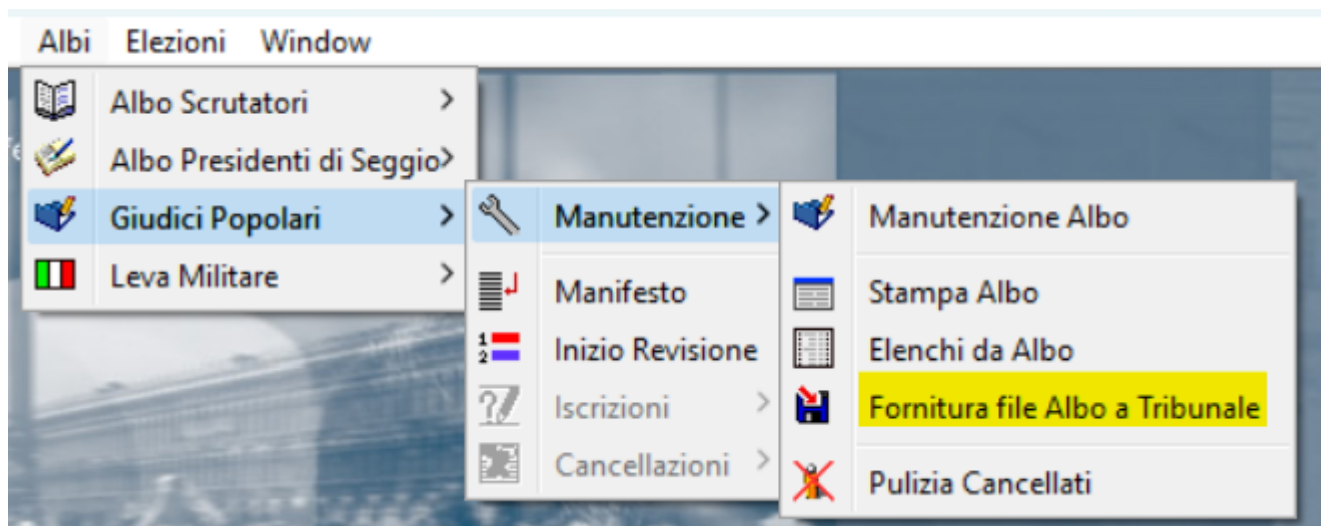
Conferma o Annulla domande di cancellazione
Selezione : ---- Seleziona un valore ----
---- Seleziona un valore ----
Confermare le cancellazioni
Annullare le cancellazioni
Esegui

Al momento il programma presenta un'anomalia Perciò per **Confermare** le Cancellazioni aprire il vecchio applicativo Cityware e andare in **Elettorale → Albi → Giudici Popolari → Cancellazioni → Conferma Cancellazioni**



Per la Fornitura del File Albo al Tribunale

andare in **Manutenzione → Fornitura File Albo a Tribunale**



Nella finestra che si apre selezionare in Tribunale - Tracciato la voce "**Corte Appello Venezia**" Poi la corte scelta (se d'Assise o d'Assise d'appello), se si è in Revisione Cancellandi, selezionare Annullati e indicare la Data delle Cancellazioni, se si è nella fase delle Iscrizioni, selezionare gli Attivi e indicare la data delle Iscrizioni.

A screenshot of the 'CITY-PEOPLE Fornitura file Albo Giudici Popolari' application window. The title bar shows the application name and standard window controls. The interface includes a 'Chiudi' (Close) button and a 'Help' icon. A dropdown menu is set to 'Tribunale - tracciato' and shows 'Corte Appello Venezia SGP (dal 2011)' selected. Below this, under the 'Selezione' section, there are two radio buttons: 'Corte d'Assise' (selected) and 'Corte d'Assise/Appello'. There are also two checkboxes: 'Attivi' (checked) and 'Annullati' (unchecked). A 'Causale' field contains the number '0'. A 'Data Iscrizione/Cancellazione' field is empty. At the bottom, there is a 'File da inviare' field and two buttons: 'Ok' with a thumbs-up icon and 'Annulla' with a circular arrow icon.

Iscrizioni

Aprire la revisione delle iscrizioni come indicato in precedenza da **Apertura revisioni**.

Iscrizioni a domanda/Gestione Iscritti

Permette di inserire manualmente i soggetti che hanno fatto domanda d'iscrizione o provengono da altri Comuni.

Inserimento Gestione Domande d'Iscrizione

Iscrizioni
Aggiunta Domanda d'Iscrizione

Cognome Nome Sesso

Matricola

Parametri Ricerca

Carica

Salva

Reset

Nel caricamento del soggetto occorre indicare la causale di iscrizione

Professione INSEGNANTE

Titolo di Studio MAT. MAGISTRALE

Causale Iscrizione

Corte d'Assise

☐ Corte d'Assise

☐ Immigrazione

☐ Domanda

☐ Estrazione Generale

☐ Acquisizione Tit.Studio Superiore

☐ Estrazione Aggiuntiva

Spuntando poi le caselle se il soggetto è da iscrivere sia nella corte d'Assise che nella corte d'Assise d'Appello e la data di iscrizione che dovrebbe essere quella del verbale

Professione INSEGNANTE

Titolo di Studio MAT. MAGISTRALE

Causale Iscrizione

Corte d'Assise ☒

☐ Corte d'Assise

Data Iscrizione

Data Cancellazione

Causale Cancellazione

Corte d'Assise e Appello ☒

☐ Corte d'Assise-Appello

Data Iscrizione

Data Cancellazione

Causale Cancellazione

Nel caso in cui dovesse comparire questo messaggio

Occorre andare in variazione extrarevisione ==> Variazione Elettore e aggiornare il titolo di studio e/o la professione dell'elettore e poi si potrà caricare nell'albo

Dallo stesso punto di programma, ovvero Iscrizioni a domanda/**Gestione Iscritti**, è possibile anche gestire domande già caricate (caso in cui arrivi un penale positivo)

richiamato il soggetto è sufficiente selezionarlo e premere il cestino di cancellazione

Cognome e Nome		Sesso
ABBF...	IGI	M

In questo modo il soggetto non verrà più proposto per l'iscrizione

Estrazione da Archivio Elettorale

Questa funzione permette di estrarre in modo automatico i soggetti che soddisfano i requisiti per essere iscritti nell'Albo dei Giudici popolari.

E' importate che i soggetti in Elettorale abbiano il titolo di studio e la professione aggiornata in quanto il programma effettua un estrazione in modo casuale tra tutti gli elettori non ancora iscritti ed aventi diritto in base all'età e alla professione e titolo di studio.

Causale Iscrizione: Indicare una delle causali contenute in tabelle e ricercabili con l'apposito tasto.

Numero casuale: Indicare un numero qualunque che sommato al giorno ora minuti e secondi permetterà al programma di creare un algoritmo del tutto casuale per estrarre gli aventi diritto.

Numero max. soggetti da estrarre: Indicare il numero massimo dei soggetti da estrarre

Estrazione Aire: Non spuntare la casella in quanto solitamente i soggetti iscritti all'aire non vengono estratti per la funzione di giudice popolare

The screenshot shows a web form titled "Estrazione giudici popolari da archivio elettorale". It contains the following fields: "Causale Iscrizione" (a dropdown menu set to "Estrazione Generale"), "Data Iscrizione" (a date field set to "23/06/2023"), "Numero casuale" (a text field with "0"), "Numero max. sogg. da estrarre" (a text field with "0"), and "Estrazione Aire" (an unchecked checkbox). On the right side of the form is a blue button labeled "Conferma" with a checkmark icon.

Elenco alfabetico

Da questa funzione si può ottenere la stampa dei soggetti che verranno proposti per l'iscrizione.

The screenshot shows a web form titled "Elenco Iscrivendi Giudici Popolari". It contains the following fields: "Selezione:" (a dropdown menu set to "Corte d'Assise"), "Causale iscrizione:" (a dropdown menu set to "---- Seleziona un valore ----"), "Data di iscrizione:" (a date field), "Ordinamento:" (a dropdown menu set to "Sesso / Alfabetico"), "Intestazione Stampa Elenco" (a section header), "Intestazione 1:" (a text field set to "ALBO GIUDICI POPOLARI"), "Intestazione 2:" (a text field set to "Elenco Iscrivendi"), "Stampa testo docx" (a section header), and "Codice Testo" (a text field with a search icon). On the right side of the form is a blue button labeled "Stampa" with a printer icon. At the bottom left, it says "Sono presenti 10 Iscrivendi."

Richiesta certificati tramite file

La richiesta dei certificati Penali avviene tramite la compilazione di un file in modo massivo che dovrà poi essere passato nel programma delle Massive del Ministero di Grazia e Giustizia.

Selezionare tutti, senza indicare la causale così da estrarre tutti i soggetti proposti per l'iscrizione e poi premere conferma.

PALC1 Home

Inserimento Gestione Domande d'Iscrizione

Richiesta Certificati Penali tramite file

Selezione

Tutti

Causale Iscrizione

---- Seleziona un valore ----

Ordinamento

Sesso / Nome

Conferma Iscrizioni

In questa fase è possibile confermare o annullare la revisione di iscrizione dall'Albo dei Giudici popolari.

Confermando la revisione verranno aggiunti i nuovi iscritti all'Albo dei Giudici popolari.

Annullando la revisione le attività eseguite finora sull'archivio con le proposte di iscrizione dall'Albo dei Giudici Popolari verranno ripristinate.

Conferma o Annulla domande di iscrizione

Seleziona : ---- Seleziona un valore ----

---- Seleziona un valore ----

Confermare le iscrizioni

Annullare le iscrizioni

Esegui

Manutenzione

Gestione Albo

Permette di richiamare e verificare lo stato di tutti i soggetti iscritti all'Albo e se sono iscritti in Corte d'Assise e Assise/Appello

Gestione Albo Giudici Popolari							
Elenco soggetti							
		Cognome e Nome	Sesso	Data nascita	Assise	Ass. Appel.	Stato
		ABATE STEFANIA	F	22/4/1974	S		
		ABBATTISTA ROSARIA	F	28/6/1979	S	S	
		ABRUZZESE ROSARIA	F	10/7/1981	S	S	
		ABRUZZESE SILVESTRO	M	28/11/1979	S		
		ACCATTOLI FRANCESCA	F	19/10/1982	S	S	
		ACQUAROLI FRANCESCO	M	25/9/1974	S	S	

E' possibile anche, nell'eventualità sia saltato un cancellato o caricato erroneamente un soggetto da cancellare, richiamare tale soggetto e in modifica andare ad aggiungere la data di cancellazione

(identica agli altri cancellati) con la motivazione o togliere tale data e motivazione per riportarlo attivo

Stampa Albo

Selezionando Corte d'Assise o Corte d'Assise d'Appello senza aggiungere nient'altro verrà stampato l'intero Albo dei Giudici Popolari attivi

Se invece si vuole stampare solo gli ultimi iscritti v'è indicata la data del verbale di iscrizione senza nessuna causale

Fornitura File Albo a Tribunale

Il programma crea il file da inviare al tribunale, selezionando il tipo di tracciato
Normalmente è Ministero Giustizia - SGP

Il resto v'è lasciato tutto invariato in quanto selezionando corte d'Assise verranno estrapolati anche la corte d'Assise e d'Appello essendo un sottoinsieme della Corte d'Assise

PALC1 Home Fornitura file Albo Giudici Popolari ✕

Fornitura file Albo Giudici Popolari

Tribunale - tracciato -- Seleziona un tribunale -- ▾

-- Seleziona un tribunale --

Selezione Tribunale di Monza

Ministero Giustizia GPOP - SGP

Albo da scaricare: Corte d'Assise ▾

Attivi ☒

Annullati ☐

Causale -- Seleziona una causale -- ▾

Data Iscrizione/Cancellazione

Si ricorda che il file .sgp così creato dal programma e scaricato nella cartella download verrà passato al controllo nel programma del Ministero di Grazia e Giustizia che potete scaricare dal seguente link dotato anche di manuale per l'utilizzo.

https://www.giustizia.it/giustizia/it/mg_3_7_3.page?tab=m

From:

<https://wiki.nuvolaitalsoft.it/> - wiki

Permanent link:

https://wiki.nuvolaitalsoft.it/doku.php?id=guide:demografici:albo_giudici_popolari

Last update: **2023/08/29 08:28**

