

Assegna numero scrutatori per sezione

Questo programma permette di assegnare il numero di scrutatori per ogni sezione, queste ultime sono presenti nell'apposita tabella.

Per iniziare bisogna selezionare l'elezione di riferimento, di seguito cliccare a destra della videata **elenca** o premere **F4**. La videata che ne risulta è l'elenco delle sezioni nelle quali il territorio comunale è diviso, come da videata sottostante:

Ente di Demo

Comune di Potenza Picena - Es.Contabile 2023

Utente: PALC1

CITY WARE

online

PALC1 Home

Assegna numero scrutatori per sezione

Assegna numero scrutatori per sezione

Codice elezione13Elezioni Comunali 14-15 maggio 2023

Data elezioni14/05/2023

Assegna numero scrutatori a sezione

		Sezione	Descrizione sezione	Num. Scrut.
		1	Scuola Materna	3
		2	PPScuola Materna	3
		3	Scuole Materna Via dello Sport 4	3
		4	Scuole Materna Via dello Sport 4	3
		5	Scuola Materna Via dello Sport 4	3
		6	E. Comunale Fraz. SAN GIORIO 16	3
		7	E. Comunale Fraz.Montecanepino 30	3
		8	Scuole Materna Viale Piemonte 4	3
		9	Scuole Materna Viale Piemonte 4	3
		10	Scuola Materna Viale Piemonte 4	4
		11	Scuole Materna Viale Piemonte 4	3
		12	Scuole Materna Via Liguria 21	3
		13	Scuole Materna Via Liguria 21	3
		14	Scuole Materna Via Liguria 21	3
		15	Istituto Riabilitazione S.STEFANO	3
		16	Istituto Riabilitazione S.STEFANO	3
		17	SEZIONE COVID	3

Le azioni possibili su una sezione sono, in ordine di simbolo partendo da sinistra:

-**Visualizza**: riporta le informazioni base della sezione ed il numero scrutatori senza possibilità di modificarle (campi giallini)

-**Modifica**: simile nel formato all'azione visualizza eccetto per il campo Numero Scrutatori che è modificabile, tale campo non può essere vuoto. come mostrato nella videata sotto dove tale campo è contrassegnato dall'asterisco(*)

-**Cancella**: permette di cancellare la sezione, attenzione nell'usare tale azione, esserne sicuri.

Assegnazione scrutatori

la finestra che appare elenca tutte le sezioni presenti, cliccando quindi nel bottone → **"Assegna"** apparirà un messaggio per inserire il numero degli scrutatori per ogni sezione, esempio:

Attenzione




! Quanti scrutatori vuoi assegnare a ciascuna sezione?

4

Conferma

Annulla

nel caso in cui dovesse esservi la necessità di entrare in modifica di una o più sezioni (perchè con un numero di scrutatori diverso da quello inserito inizialmente), è possibile farlo tramite l'apposita "matitina" (che entrerà nel dettaglio della sezione selezionata) e inserire poi il numero degli scrutatori → **Aggiorna**



Ente di Demo

PALC1 Home

Assegna numero scrutatori per sezione ✕

Assegna numero scrutatori per sezione

Codice elezione* 13

Elezioni Comunali 14-15 maggio 2023

Data elezione 14/05/2023

Sezione 1

Scuola Materna

Numero scrutatori* 3

From:
<https://wiki.nuvolaitalsoft.it/> - wiki

Permanent link:
https://wiki.nuvolaitalsoft.it/doku.php?id=guide:demografici:assegna_numero_scrutatori_per_elezione

Last update: 2024/03/13 11:41

