

Pratiche di iscrizione

La scelta delle pratiche di iscrizione anagrafica viene suddivisa nelle seguenti tipologie:

- Pratiche di iscrizione nel Comune in famiglia esistente
- Pratiche di iscrizione nel Comune in nuova famiglia

Ciascuna di queste tipologie è accomunata dalla ricerca del soggetto da iscrivere su ANPR. Proprio appena scelta la tipologia di pratica di iscrizione viene aperta la schermata di ricerca del cittadino su ANPR e da qui bisogna proseguire ponendo attenzione su alcune casistiche qui riportate:

1. Il cittadino è residente in un comune ANPR. Si dovrà scegliere la posizione trovata in ANPR e si potrà proseguire con la Mutazione di residenza ¹⁾ o Mutazione di famiglia/convivenza ²⁾.
2. Il cittadino è presente, ma cancellato in ANPR. Si è obbligati a scegliere questa posizione al fine della reiscrizione su ANPR.
3. Il cittadino non esiste in ANPR. In passato però ha già avuto a che fare con il Comune e di conseguenza è presente nell'Archivio Unico Soggetti ³⁾. Si dovrà scegliere questa posizione.
4. Il cittadino non esiste nè in ANPR, nè nell'Archivio Unico Soggetti. Si dovrà iscrivere il cittadino caricando tutti i dati sul programma.

La schermata dei **Soggetti da iscrivere** si suddivide in **Dati soggetto** e **Elenco cittadini da iscrivere**.

Soggetti da iscrivere

Dati soggetto

Cognome Nome Data nas. Sesso Codice Fiscale

Elenco cittadini da iscrivere

Codice Fiscale	Nominativo	Data nascita	Luogo nascita	Status	Immigra da	Tipo	Spedire apr4 a
----------------	------------	--------------	---------------	--------	------------	------	----------------

Ricerca

F4 - Ricerca ANPR

Gestione

F3 - Aggiungi

Cancella

Svuota tutto

Conferma

F8 - Salva

F6 - Chiudi

Nella sezione **Dati soggetto** occorre compilare almeno COGNOME e NOME e ricercare il soggetto in ANPR premendo "F4 - Ricerca ANPR" (ai fini della ricerca in ANPR valgono le regole descritte in [Interrogazione ANPR](#)).

Soggetti da iscrivere

Dati soggetto

Cognome MIGLIORI Nome MARCO Data nas. 26/9/1968 Sesso Codice Fiscale

Ricerca

F4 - Ricerca ANPR

Casistiche di iscrizione

Il cittadino è residente in un comune ANPR

Se l'iscrizione riguarda un singolo cittadino si può selezionare la riga del soggetto con un doppio click per importare i dati nell'elenco dei cittadini da iscrivere. Se l'iscrizione riguarda più componenti di quella famiglia si può cliccare sul + a sinistra del cittadino, selezionare i componenti da iscrivere e premere "F8 - Importa soggetti".

ANPR Consultazione

	Codice Fiscale	Nominativo	Sesso	Data nascita	Luogo nascita	Residenza	Aire
<input checked="" type="checkbox"/>	MGLMRC68P26L113I	MIGLIORI MARCO	M	26-09-1968	TERMOLI (CB)	POTENZA PICENA (MC)	<input type="checkbox"/>

F2 - Altra Ricerca

F8 - Importa soggetti

Il cittadino è cancellato in ANPR

Indipendentemente dal motivo di cancellazione si dovrà scegliere la posizione trovata in ANPR. E' possibile selezionare solo un cittadino alla volta se cancellato da ANPR e lo si può scegliere eseguendo doppio click sulla riga del soggetto.

ANPR Consultazione

	Codice Fiscale	Nominativo	Sesso	Data nascita	Luogo nascita	Residenza	Aire
<input type="checkbox"/>		BORRONI ANDREA	M	16-03-1981	TERAMO (TE)	POTENZA PICENA (MC)	<input type="checkbox"/>

F2 - Altra Ricerca

F8 - Importa soggetti

Il cittadino è in Archivio Unico Soggetti

Se la ricerca in ANPR non produce alcun risultato occorre chiudere il messaggio e premere "F6 - Chiudi".

ANPR Consultazione

Generalità

Codice Fiscale: Id ANPR:

Cognome: REGGIANI senza ☐

Nome: LUCA

Sesso: M ☐ F ☐

Data nascita: 9 / 6 / 1985

Aire: ☐

APR: ☐

ANPR

E: ANPR - La richiesta effettuata non produce alcun risultato




F4 - Elenca

Pulisci

F6 - Chiudi

Alla chiusura della ricerca in ANPR il programma in automatico esegue una nuova ricerca nell'Archivio Unico Soggetti. Se viene trovato il cittadino con le generalità corrette occorre scegliere eseguendo doppio click sulla riga del soggetto.

Anagrafico Soggetti

Anagrafico soggetti												
		Id	Nominativo 	Tipo	D.ind.	Sesso	Data nascita	Località na	Codice Fiscale	Partita IVA	Data fine	Pres
		<input type="text"/>	<input type="text"/>	---TU ▾	--- ▾	---TU ▾	<input type="text"/>	<input type="text"/>	<input type="text"/>	<input type="text"/>	<input type="text"/>	---TUTTI ▾
		46873	REGGIANI LUCA	Fisica		Maschio	09/06/1985	MODENA	RGGLCU85H09F257D			

Il cittadino non esiste in ANPR

Se il cittadino non viene trovato nè in ANPR, nè nell'Archivio Unico Soggetti, occorre caricare manualmente tutti i dati nella sezione “Dati soggetto”. Una volta compilati tutti i dati si può premere “F3 - Aggiungi”.

Dati soggetto

Cognome REGGIANI Nome ERMES Data nas. 5 4 1975
a MILANO (MI) Sesso M Codice Fiscale RGGRM575D05F205R

Elenco cittadini da iscrivere

Codice Fiscale	Nominativo	Data nascita	Luogo nascita	Status	Immigra da	Tipo	Spedire apr4 a

Ricerca

F4 - Ricerca ANPR

Gestione

F3 - Aggiungi

Motivi di iscrizione

Una volta scelti i soggetti verranno inseriti nell'elenco dei cittadini da iscrivere.

Nel caso di cittadini scelti da ANPR risulta tutto già compilato e si può premere il pulsante “F8 - Salva”.

Dati soggetto

Cognome Nome Data nas. 0 0 0
a Sesso Codice Fiscale

Elenco cittadini da iscrivere

Codice Fiscale	Nominativo	Data nascita	Luogo nascita	Status	Immigra da	Tipo	Spedire apr4 a
	MIGLIORI MARCO	M			BOLOGNA (BO)		BOLOGNA (BO)

Ricerca

F4 - Ricerca ANPR

Gestione

F3 - Aggiungi

Cancella

Svuota tutto

Conferma

F8 - Salva

F6 - Chiudi

Nel caso, invece, risultino cancellati da ANPR o non vengano trovati con la ricerca occorre compilare i campi **Immigra da**, **Tipo**, **Spedire apr4 a** come mostrato nella seguente tabella:

Casistica	IMMIGRA DA	TIPO	SPEDIRE APR4 A
Da Italia	COMUNE (es. Medolla(MO))	COMUNE	COMUNE (es. Medolla(MO))
Ricomparsa da Italia	COMUNE (es. Medolla(MO))	RICOMPARSA	COMUNE (es. Medolla(MO))
Altri motivi	COMUNE (es. Medolla(MO))	ALTRI MOTIVI	COMUNE (es. Medolla(MO))
Straniero da estero	STATO ESTERO (es. Francia)	ESTERO	vuoto
Italiano da estero	STATO ESTERO (es. Francia)	ESTERO	COMUNE AIRE (es. Medolla(MO))
Aire irreperibile	STATO ESTERO (es. Francia)	RICOMPARSA	COMUNE AIRE (es. Medolla(MO))
Altro	vuoto	ALTRI MOTIVI	vuoto
"Mio" irreperibile	vuoto	RICOMPARSA	vuoto

Iscrizione nel Comune in famiglia esistente

Scegliere come tipologia di pratica **"Iscrizione nel comune in famiglia esistente"**.

Tipo di Pratica* ISCRIZIONE nel comune in famiglia esistente

Innesco* ---Scegli il Tipo Pratica---

ISCRIZIONE nel comune in famiglia esistente

ISCRIZIONE nel comune in nuova famiglia

Una volta scelto come tipologia di pratica l'iscrizione nel comune in famiglia esistente verrà aperta la schermata di inserimento dei **soggetti da iscrivere**.

Iscrizione nel Comune in nuova famiglia

1)

Terminologia introdotta con ANPR. Si intende il trasferimento di residenza di un cittadino tra Comuni ANPR

2)

Si intende il trasferimento di residenza di un intero nucleo familiare tra Comuni ANPR

3)

Archivio contenente le matricole dei cittadini residenti e non residenti

From:
<https://wiki.nuvolaitalsoft.it/> - wiki

Permanent link:
<https://wiki.nuvolaitalsoft.it/doku.php?id=guide:demografici:iscrizione&rev=1615999137>

Last update: **2021/03/17 16:38**

