

Nomina Scrutatori

Da questo programma si rende possibile la nomina effettiva degli scrutatori inserendoli in un elenco dal quale si può stampare anche *la lettera di nomina*. Per abilitare la funzione è necessario selezionare l'elezione desiderata e/o compilare i campi sottostanti e quindi cliccare su **elenca** a destra. I nominativi sono pescati dall'Albo, pertanto è necessario che siano presenti su di esso prima di cercarli e/o assegnare incarichi. Nella videata sottostante è presente ricerca e l'elenco:



Ente di Demo

PALC1 Home

Nomina Scrutatori 

Nomina Scrutatori

Codice Elezione 13 - Elezioni Comunali 14-15 maggio 2023 in data 14/05/2023 ▼

Cognome/Nome

Sesso ---- Tutti ---- ▼

Matricola

Seggio da a
















Incarico ---- Tutti ---- ▼

PALC1 Home

App Center 

Nomina Scrutatori 

Nomina Scrutatori

Gestione Seggio						
		Seggio	Incarico	Sesso	Cognome Nome	Data nascita
		1	SCRUTATORE	F		
		1	SCRUTATORE	F		
		1	PRESIDENTE	M		
		1	SEGRETARIO	F		
		1	SCRUTATORE	F		
		1	SCRUTATORE	M		
		2	SCRUTATORE	F		
		4	SCRUTATORE	F		

Cliccando su **Nuovo**, sia dalla schermata iniziale che dall'elenco, è possibile nominare ulteriori figure provenienti dall'albo e quindi assegnare loro incarichi. I dati demografici non sono modificabili, è possibile però assegnare il ruolo attraverso nomina, indicare il seggio elettorale di competenza, inserire l'IBAN, e nel caso la rinuncia al 1° o 2° turno o entrambi.(vanno selezionati) Cliccare su **Aggiungi** per confermare.

Gestione Albo

Cognome

Nome

Sesso ----- Seleziona -----

Matricola

F4 - Elenca

Parametri Ricerca

Carica

Salva

Reset

Ritornando all'elenco e selezionando il soggetto desiderato, deve diventare giallo, è possibile stampare la lettera di nomina selezionando sulla destra l'apposito pulsante. Necessario selezionare il documento pre-impostato e si aprirà, poi, lo strumento di visualizzazione del DOCX che permette varie azioni tra cui la stampa ed il protocollo.

1	SCRUTATORE	F		
1	SCRUTATORE	M		
2	SCRUTATORE	F		
4	SCRUTATORE	F		

Stampa Lettera Nomina

Si può inoltre inserire i recapiti dello scrutatore, sempre dall'elenco nella funzione recapiti, che offre la seguente videata, completare cliccando su aggiungi:

Recapiti

Dati soggetto

Cognome

Nome

Data nas.

Femmina - - - - - Nata a

Tipolista Liste Elettorali Sezione 1/8 Fascicolo 24019

N. Telefono Principale

N. Telefono Cellulare

N. Telefono Alternativo

N. Fax

Indirizzo E-mail Completo

Indirizzo Posta elettronica Certificata

Tipo Spedizione Carta

Annulla

Aggiungi

From:

<https://wiki.nuvolaitalsoft.it/> - **wiki**

Permanent link:

https://wiki.nuvolaitalsoft.it/doku.php?id=guide:demografici:nomina_scrutatori

Last update: **2024/03/13 13:52**

