

Stampare gli Avvisi di Notifica

Dopo aver compilato i dati principali della notifica e il relativo esito, il tasto **Stampa**, nella botoniera di destra, permette di stampare diversi tipi di avvisi di notifica, con il testo già predisposto e personalizzabile per ogni Ente e con i dati variabili che vengono compilati automaticamente dal programma.

The screenshot displays the 'Registro Notifiche' application interface. At the top, there are filters for 'Anno' (2018), 'N.Progressivo' (18), and 'Data Registrazione' (11/12/2018). The main area is divided into two sections: 'Dati Principali' and 'Destinatario'.

Dati Principali

Protocollo Num.	502	Anno	2018	Tipo	p
Mittente	026731	CHIARA COGNIGNI			
Natura Atto	1	DETERMINA			
Protocollo Atto	506	Del	10/12/2018		
Messo	000006	MUCCI ALESSANDRO			
Diritto	1	DIRITTI DI SEGRETERIA			(15)
Spesa	2	SPESE DI NOTIFICA			5.88

Destinatario






Destinatario	026739	ITALSOFT	Consulta l'Anagrafe
Codice Fiscale			

On the right sidebar, there are several buttons: 'F6-Aggiorna', 'F7-Cancella', 'F3-Altra Ricerca', 'F8-Duplica', and 'Stampa'. The 'Stampa' button is highlighted with a red circle.

Risultato Ricerca

Elenco Report di Stampa

Descrizione
Restituzione avviso di notifica CON PROVVEDIMENTO
Restituzione avviso di notifica SENZA PROVVEDIMENTO
Raccomandata R.R. ai sensi Art. 140 CPC
Restituzione avviso di notifica eseguita ai sensi Art.140 CPC
NOTIFICHE -AVVISO DA AFFIGGERE
NOTIFICHE -RACCOMANDATA ART. 143 CPC
NOTIFICHE -RACCOMANDATA DPR 600/73
NOTIFICHE AVVENUTE CON RICHIESTA PAGAMENTO
NOTIFICHE LETTERA ARTICOLO 140

   Pagina di 1   Visualizzati 1 - 9 di 9

From:

<https://wiki.nuvolaitalsoft.it/> - **wiki**

Permanent link:

<https://wiki.nuvolaitalsoft.it/doku.php?id=guide:notifiche:stampe>Last update: **2018/12/12 17:28**