

Protocolcolare una Fattura Elettronica in arrivo

Per protocollare una fattura in arrivo, si procede normalmente seguendo la [protocolloazione delle mail](#).
Nell'elenco delle mail, la fattura è riconoscibile dal simbolo dell'euro €.

Email Scaricate da Protocolcolare		Email Scartate e Inoltrate	Email Locali da Protocolcolare	Protocolli Incompleti (2)					
	Certificazione	Oggetto		Data	Ora	Giorni	Mittente	Mittente Originale	Account
	posta-certificata	POSTA CERTIFICATA: PEC con Vari PDF di Prova		29/05/2018	16:01:23	226	posta-certificata@pec.aruba.it	certificata@pec.italsoft-mc.it	dev.italsoft@pec.it
	posta-certificata	POSTA CERTIFICATA: PEC di prova con PDF e P7m		29/05/2018	16:02:37	226	posta-certificata@pec.aruba.it	certificata@pec.italsoft-mc.it	dev.italsoft@pec.it

La fattura in questione è in realtà un flusso, che può contenere all'interno più fatture.

L'oggetto è compilato automaticamente e riporta il numero del lotto, il nome del fornitore e il codice destinatario; se precedentemente [configurato](#), anche i campi titolario e assegnatari interni risulteranno già compilati.
In corrispondenza della voce *Termine* sarà inserita automaticamente anche la data di scadenza di 15 giorni.

Trasmissioni Interne

Assegnatario

Ufficio

Settore

Descrizione	Gest.	Resp.	Originale	Termine	Mail	Acc.	Cons.	Not. Pec	Invio mail
▼ ASSEGNATARI:									
▼ Servizio Ragioneria	✓								
○ CHIARA COGNIGNI	✓			12/01/2019					

Visualizzati 1 - 3 di 3

Nella tabella degli allegati, la fattura è già presente e, dopo aver registrato il protocollo, può essere visualizzata cliccando sul simbolo dell'euro.

Allegati	Nome File	Descrizione			Tipo	Data
	IT00994810430_8371_RC_002.xml	IT00994810430_8371_RC_002.xml	€			04/01/2019
	dati-cert.xml	dati-cert.xml			ALLEGATO	04/01/2019
	smime.p7s	smime.p7s			ALLEGATO	04/01/2019

Informazioni Fattura Elettronica

Fattura Elettronica

Fornitore: SERVIZI S.R.L.
P.IVA/C.F. Fornitore: 9930219


Causale Fattura: FATTURA

Fattura Numero: 343
Tipo Fattura: TD01
Data Fattura: 31/12/2018
CIG:
Importo: 667


€ **Vedi Fattura**

Dopo aver protocollato il flusso, il programma lo spacchetterà e protocollerà automaticamente ogni singola fattura contenuta; l'utente protocollatore delle fatture spaccettate risulterà lo stesso utente che ha registrato il flusso. Le fatture spaccettate saranno quindi visibili e accessibili nel suo portlet *Accesso ai protocolli*.


Il tipo di fattura è riconoscibile dal campo *Tipo Doc.* nella schermata di protocollazione. La sigla EFAA indica un flusso in arrivo.

Tipo Doc.  **Fattura Elettronica in Arrivo**

La sigla EFAS indica una fattura spaccettata.










Tipo Doc.  **Fattura Elettronica Spaccettata**

La sigla SDIA indica una notifica; il tipo di notifica (Ricevuta di consegna, Notifica decorrenza termini, ecc.) è poi specificata automaticamente nel campo oggetto.

Tipo Doc.  **Notifica di interscambio in arrivo**

Attraverso uno specifico [parametro](#), è possibile attivare l'associazione automatica delle **notifiche di decorrenza termini** alle relative fatture.

In questo modo, non saranno visibili nell'elenco delle mail in arrivo, né sarà mostrato alcun avviso. Si potranno però vedere andando a riaprire il protocollo e controllare gli **Allegati di Servizio**.

Allegati	Nome File	Descrizione			Tipo	Data
	IT00994810430_8371_RC_002.xml	IT00994810430_8371_RC_002.xml	€			04/01/2019
	dati-cert.xml	dati-cert.xml			ALLEGATO	04/01/2019
	smime.p7s	smime.p7s			ALLEGATO	04/01/2019
<div>     </div> <div>      </div> <div>    </div>						

VEDI ALLEGATI DI SERVIZIO

La fattura così protocollata è ora visibile sul portlet [Protocolli in Carico](#) dell'utente che dovrà [gestire la fattura elettronica](#).

From:

<https://wiki.nuvolaitalsoft.it/> - **wiki**

Permanent link:

<https://wiki.nuvolaitalsoft.it/doku.php?id=guide:protocollo:fatture>

Last update: **2020/08/21 14:20**

